

Postup odovzdávania záverečných (bakalárskych, diplomových, dizertačných) prác na STU do AIS v akademickom roku 2022/2023 pre študentov

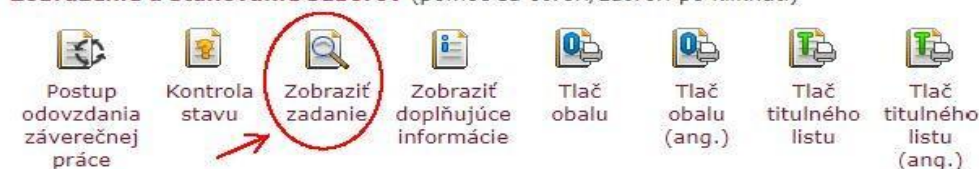
Povinnosti študenta – stručný opis:

1. Stiahnuť Zadanie vo formáte pdf a takto ho vložiť do pdf záverečnej práce.
2. Vložiť „Doplňujúce informácie ZP“ – v slovenskom a anglickom jazyku, prípadne v treťom jazyku, ak je ako jazyk práce nastavený iný tretí jazyk. Vo všetkých jazykových variantoch je potrebné zadať NÁZOV (ak ho nezaдал vedúci ZP/školiťel, treba vkladany názov v cudzom jazyku odkonzultovať s vedúcim ZP), ABSTRAKT a aspoň tri KĹÚČOVÉ SLOVÁ.
3. Vložiť súbor záverečnej práce (ZP), prípadne jej prílohy – vlastný text vo formáte PDF, prípadné prílohy môžu byť v ľubovoľnom formáte. Na konverziu práce do PDF formátu je možné využiť aj voľne dostupné prostriedky (napr. PDF converter). Pokiaľ je ZP cez AIS elektronicke „neodovzdaná“, môžu byť vložené údaje a súbory modifikované.
4. Uzatvoriť návrh Licenčnej zmluvy (nie je možné bez splnenia bodu 1.).
5. „Odovzdať“ ZP v AIS – týmto úkonom potvrdzuje správnosť všetkých vložených údajov. **Po úspešnom odovzdaní sa už žiadne vložené údaje o ZP nebudú dať ďalej modifikovať.** Po odovzdaní je ZP automaticky odoslaná do centrálného registra záverečných, rigorózných a habilitačných prác (CRZP) na kontrolu originality.

Povinnosti študenta – názorný postup:

1. Stiahnuť finálnu podobu zadania ZP je možné cez aplikáciu Portál študenta / Záverečná práca / Zobrazit zadanie.

Zobrazenie a sťahovanie súborov (pomoc sa otvorí/zatvorí po kliknutí)



Editačná aplikácia (pomoc sa otvorí/zatvorí po kliknutí)



Dôležité: Vytlačiť zadanie je možné len v prípade schváleného zadania.

2. V ďalšom kroku študent zadá Doplňujúce informácie ZP cez aplikáciu *Portál študenta / Záverečná práca / Vložiť doplňujúce informácie*.

Zobrazenie a sťahovanie súborov (pomoc sa otvorí/zatvorí po kliknutí)



Editačná aplikácia (pomoc sa otvorí/zatvorí po kliknutí)



V doplňujúcich informáciách musí študent zadať Jazyk práce, Názov práce (ak nie je zadaný vedúcim ZP/školiteľom), Abstrakt a aspoň tri Kľúčové slová v slovenskom a anglickom jazyku, prípadne v treťom jazyku, ak je nastavený ako jazyk práce. Pre dosiahnutie kompletnosti tejto sekcie musia byť kompletne zadané všetky časti, o čom bude AIS informovať.



Doplňujúce informácie nie sú dosiaľ kompletne vložené.

- Jazykové varianty nie sú kompletne.
- Vkladanie kľúčových slov nie je kompletne.
- Názov práce zo žiadneho jazykového variantu nie je rovnaký s názvom uvedeným v zadaní.

Jazyk záverečnej práce

Povinnou položkou doplňujúcich informácií je jazyk vypracovania záverečnej práce. Vyberte jazyk zo zoznamu a stlačte tlačidlo Zvoliť. Aktuálne zvolený jazyk práce: **slovenský jazyk**.



Jazykové varianty

Nasledujúca tabuľka zobrazuje informácie o vyplnení jednotlivých položiek vo všetkých jazykových variantoch. Informácie môžete editovať po stlačení tlačidla v stĺpci Upraviť.

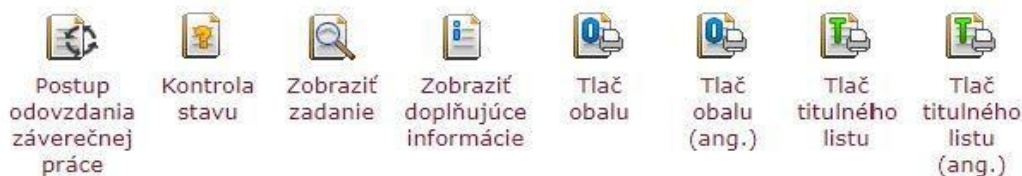
Povinné položky doplňujúcich informácií sú názov práce, abstrakt a minimálne tri kľúčové slová. Každú položku, ktorú vyplníte, je potrebné preložiť do všetkých uvedených jazykových variantov.

Jazyk	Názov práce	Abstrakt	Kľúčové slová	Upraviť
slovenský jazyk	nie	nie	0	←
anglický jazyk	nie	nie	0	←

Dôležité: Pokiaľ študent neurobí „Odovzdanie“ práce (popis v bode 5.), môže vložené údaje modifikovať.

3. Vložiť ZP do AIS môže študent cez aplikáciu *Portál študenta / Záverečná práca / Vložiť prácu a prílohy*.

Zobrazenie a sťahovanie súborov (pomoc sa otvorí/zatvorí po kliknutí)



Editačná aplikácia (pomoc sa otvorí/zatvorí po kliknutí)



Vlastný text ZP sa odovzdáva len vo formáte PDF a vložený súbor musí byť možné previesť na „plain (čistý) text“. Na konverziu práce do PDF formátu je možné využiť aj voľne dostupné programy, ale je potrebné zvoliť taký program, ktorý pri konverzii neprevádza všetko na obrázky, ale zachováva textové časti ako text (vhodný je napr. PDF converter). V CRZP <http://www.crzp.sk/> v sekcii Linky sa nachádza aplikácia „[Jednoduchý tester prevodu PDF súborov na plain text](#)“, kde je možné pripravený súbor otestovať. Po prevode na text musí ZP obsahovať aspoň 500 slov, inak nebude v CRZP spracovaná a nebude pre ňu vytvorený Protokol o kontrole originality.

Prípadné prílohy ZP môžu byť v ľubovoľnom formáte. Študent má možnosť jednu z vložených príloh označiť ako „utajenú prílohu“, ktorá bude vždy dostupná len vedúcemu ZP/školiťovi, oponentom a členom komisie pre štátne skúšky príslušného študenta.

O úspešnom/neúspešnom vložení práce bude AIS informovať priamo v aplikácii. Po úspešnom vložení práce bude táto sekcia označená za kompletnú.

Dôležité: Pokiaľ študent neurobí „Odovzdanie“ práce (popis v bode 5.), môže vložené súbory vymazať a vložiť znova

4. Po vložení súboru ZP je nutné vyplniť návrh Licenčnej zmluvy (LZ) autora práce cez aplikáciu *Portál študenta / Záverečná práca / Licenčná zmluva*.

Zobrazenie a sťahovanie súborov (pomoc sa otvorí/zatvorí po kliknutí)



Editačná aplikácia (pomoc sa otvorí/zatvorí po kliknutí)



Licenčná zmluva sa uzatvára prostredníctvom AIS medzi študentom – autorom práce a Slovenskou republikou ako používateľom diela zastúpenou vysokou školou/fakultou. Za uzavretú sa považuje LZ elektronicky podpísaná obidvomi stranami. Na základe tejto zmluvy pri dodržaní podmienok dohodnutých v zmluve môže používateľ diela prostredníctvom CRZP poskytnúť digitálnu rozmnoženinu diela verejnosti.

Študent si vyberie z ponúkaných možností vždy jednu voľbu. Pokiaľ nie je niektorá možnosť dostupná, znamená to, že táto možnosť nie je na STU podporovaná.


V časti Spôsob použitia diela a rozsah licencie si autor vyberá, či môže CRZP sprístupniť dielo verejnosti bez odkladnej lehoty, alebo chce odkladnú lehotu nastaviť. Povolená odkladná lehota je celé číslo od 1 do 36 (mesiacov). Pri nastavení odkladnej lehoty dlhšej ako 12 mesiacov je potrebný súhlas dekana, resp. rektora v prípade študentov Ústavu manažmentu STU. V takomto prípade je študent povinný vyplniť aj dôvod požadovanej odkladnej lehoty. Vyjadrenie dekana/rektora je zadané prostredníctvom AIS. Pri nesúhlasnom stanovisku bude študent informovaný mailom, v ktorom bude uvedená aj lehota navrhovaná dekanom/rektorom. Študent potom musí návrh Licenčnej zmluvy upraviť. Ak študent prijme lehotu navrhnutú dekanom/rektorom, upraví návrh Licenčnej zmluvy. Ak študent lehotu neprijme, ale zadá inú lehotu, znovu väčšiu ako 12 mesiacov, musí sa celý schvaľovací proces zopakovať. Počas tohto procesu sa Licenčná zmluva nepovažuje za uzavretú.

Po uložení zvolených hodnôt je potrebné Vygenerovať náhľad podoby zmluvy na kontrolu, následne treba urobiť

Obnovenie stránky  a LZ Podpísať.

Študent si svoju povinnosť splnil v prípade, že má uložený a podpísaný návrh Licenčnej zmluvy bez odkladnej lehoty alebo s odkladnou lehotou kratšou alebo rovnou 12 mesiacov, alebo schválenú odkladnú lehotu dlhšiu ako 12 mesiacov.

Autor práce je povinný uzatvoriť návrh licenčnej zmluvy. Návrh je možné upravovať do potvrdenia odovzdania práce.

 **Návrh licenčnej zmluvy čaká na vygenerovanie náhľadu a podpis autora**

Spôsob použitia diela a rozsah licencie

(2) Používateľ je oprávnený dielo po jeho zaradení do registra sprístupniť verejnosti

- ☐ najskôr po uplynutí mesiacov odo dňa registrácie diela (dôvod je nutné vyplniť iba po zadaní odkladnej lehoty väčšej ako 12 mesiacov)
- ☒ bez odkladnej lehoty

(3) Používateľ je oprávnený dielo sprístupniť verejnosti

- ☐ len s použitím
- ☒ aj bez použitia
takých technologických opatrení, ktoré zabránia verejnosti dielo trvalo ukladať na pamäťové médium alebo ho tlačiť

Záverečné ustanovenia

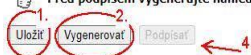
(1) Táto smlouva vyhotovená

- ☐ v dvoch listinných vyhotoveniach, z toho jedno pre každú zmluvnú stranu
- ☒ v elektronickej podobe v informačnom systéme vysokej školy

(3) Smluvní strany prohlašujú, že smlouvu uzavreli svobodně a vážně, nejednají v omylu ani v tísní, jejímu obsahu porozuměli a vyjadřují souhlas s jejím obsahem

- ☐ vlastnoručně
- ☒ elektronicky

 **Před podpisem vygenerujte náhled tlačítkem Vygenerovat a dokument zkontrolujte. Po vygenerování použijte odkaz  pro obnovení stránky. Nakonec dokument podepíšte tlačítkem Podpísať.**



Dôležité: Návrh Licenčnej zmluvy je možné vyplňať len vtedy, ak je kompletná sekcia Vloženia práce (bod 3). Uzavretie Licenčnej zmluvy je nevyhnutnou podmienkou pripustenia študenta k obhajobe ZP.

Po uzatvorení a podpísaní LZ obidvomi zmluvnými stranami si môže študent uložiť/vytlačiť konečnú podobu licenčnej zmluvy.

5. Ďalším dôležitým a nevyhnutným krokom je „Odobovanie“ ZP – aplikácia *Portál študenta / Záverečná práca / Odobovanie záverečnej práce*.

Zobrazenie a sťahovanie súborov (pomoc sa otvorí/zatvorí po kliknutí)



Editačná aplikácia (pomoc sa otvorí/zatvorí po kliknutí)



Pre úspešné odobovanie ZP musia byť všetky tri predchádzajúce sekcie kompletne, v opačnom prípade sa ZP odobovať nedá, na čo je študent upozornený v aplikácii.

Odobovaním ZP študent ukončuje celý proces vkladania ZP do AIS a potvrdzuje správnosť všetkých vložených údajov.

Dôležité: Úspešné odobovanie je nevratná operácia, ktorou sa zablokuje úpravy vo všetkých predchádzajúcich sekciách. ZP nie je v tomto okamihu možné zo systému vrátiť študentovi späť na prepracovanie, hneď v ten istý deň je automaticky odoslaná na portál CRZP na kontrolu originality. Protokol z kontroly originality bude dostupný študentovi a vedúcemu ZP/školiťovi a bude prílohou Zápisu o štátnej skúške predloženého štátnicovej komisii pri obhajobe ZP.

Ak bola ZP alebo jej časť ešte pred odoslaním do CRZP vydaná v rámci periodickej publikácie alebo ako neperiodická publikácia, študent v AIS vyplní a podpíše Čestné vyhlásenie o vydaní práce, v ktorom uvedie podrobnosti o publikovaní. Tieto údaje budú prostredníctvom AIS odoslané do CRZP, na základe čoho je prevádzkovateľ registra povinný zastaviť sprístupňovanie ZP alebo jej časti verejnosti.

Ak bola ZP publikovaná až po odoslaní do CRZP a po obhajobe ZP, študentovi už AIS Čestné vyhlásenie vyplniť neumožní, ale k potrebným tlačivám sa autor dostane na webových stránkach STU. Žiadosť o zastavenie sprístupňovania diela spolu s Čestným vyhlásením musí autor odoslať prevádzkovateľovi CRZP mimo systém AIS.

Zobrazenie a sťahovanie súborov (pomoc sa otvorí/zatvorí po kliknutí)



Editačná aplikácia (pomoc sa otvorí/zatvorí po kliknutí)

